

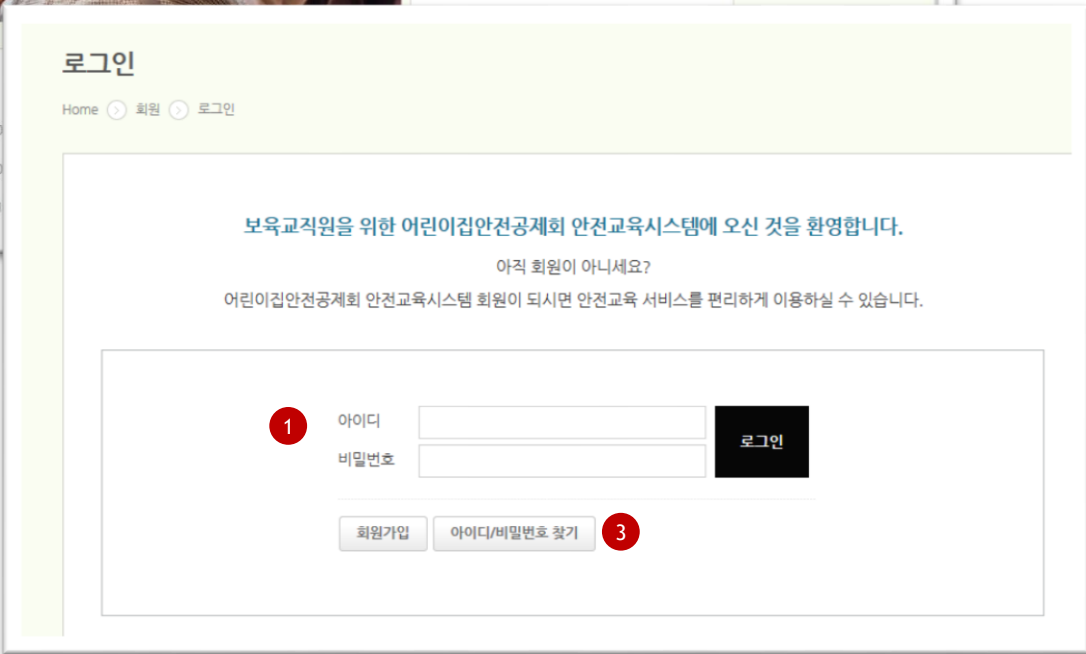
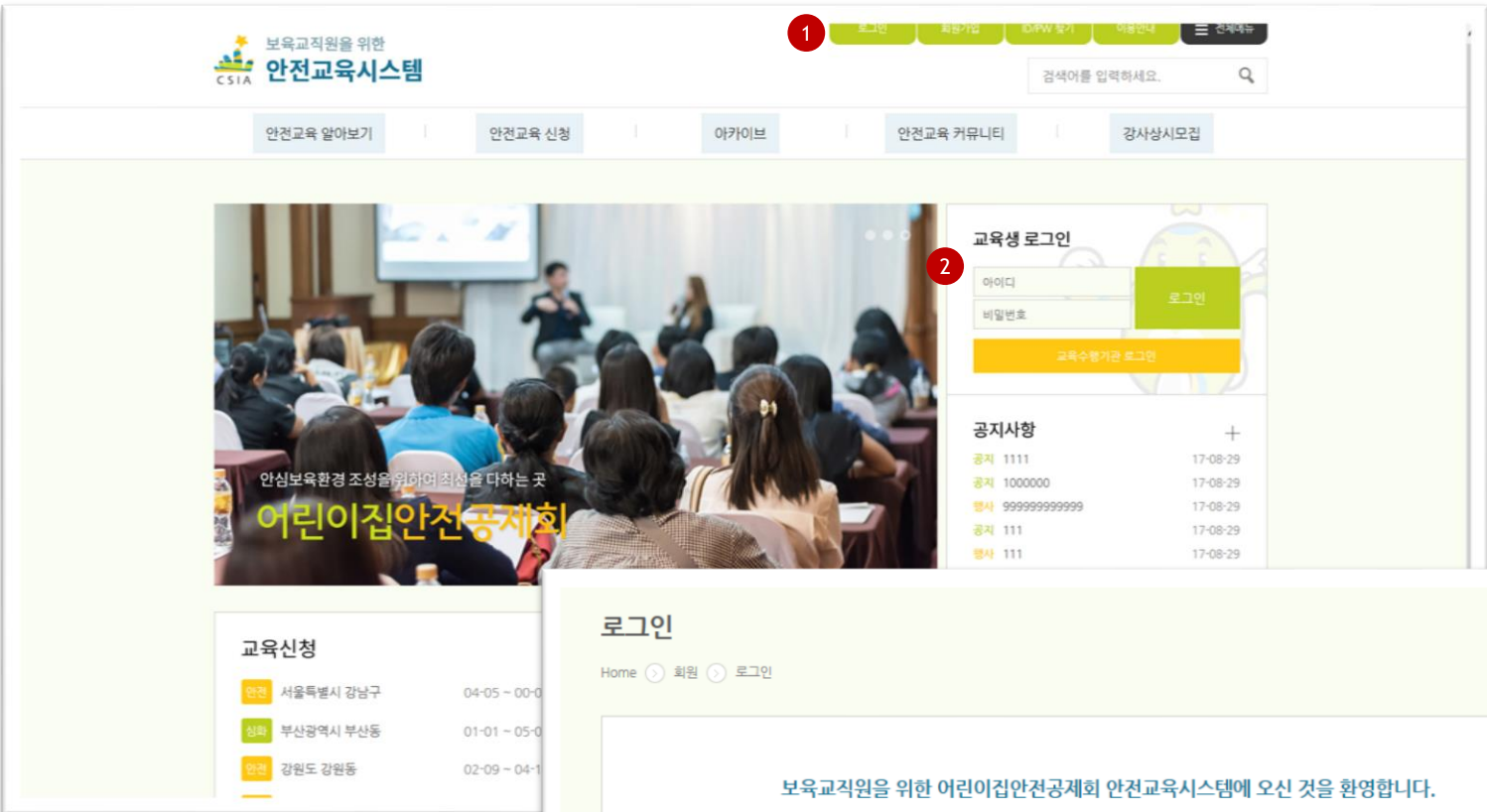


보육교직원을위한 안전교육 시스템

사용자 매뉴얼 교육대상자 및 강사

Menu	01.회원	User	사용자 (교육생 및 강사)	date	2018.02
IA	Home > 회원 > 회원가입	browser type	<input checked="" type="checkbox"/> browser / <input type="checkbox"/> pop up	writer	어린이집안전공제회
<div> <div>  <div> <div>보육교직원을 위한</div> <div>안전교육시스템</div> </div> </div> <div> <div>로그인</div> <div>회원가입</div> <div>ID/PW 찾기</div> <div>이용안내</div> <div>전체메뉴</div> </div> <div> <input type="text" value="검색어를 입력하세요."/> </div> </div> <div> <div>안전교육 알아보기</div> <div>안전교육 신청</div> <div>아카이브</div> <div>안전교육 커뮤니티</div> <div>강사상시모집</div> </div> <div> <div> <div>어린이집안전공제회는</div> <div>‘신뢰받는 안심보육환경 조성’을 위하여 최선을 다하겠습니다.</div> </div> <div> <div>회원</div> <div> <div>로그인</div> <div>회원가입</div> <div>ID/PW 찾기</div> <div> <div>교육일정</div> <div>강의평가</div> <div>수료증발급</div> <div>신청방법</div> <div>FAQ</div> <div>건의사항</div> </div> </div> <div> <div>이용약관</div> <div>Home > 회원 > 회원가입 > 이용약관</div> <div> <div>STEP 01 회원구분</div> <div>STEP 02 본인인증</div> <div>STEP 03 약관동의</div> <div>STEP 04 정보입력</div> <div>STEP 05 가입완료</div> </div> <div> <div> <div>현재 어린이집에 재직중인보육교직원 (원장, 보육교사) 이시라면 교육 대상자 회원가입을 진행하여 주세요.</div> <div>2</div> <div>교육 대상자</div> </div> <div> <div>교육 수행 기관 담당자께서는 교육 수행 기관 회원가입을 진행하여 주세요.</div> <div>3</div> <div>교육 수행 기관</div> </div> </div> </div> </div></div>				<div>Description</div> <div>STEP 01. 회원구분</div> <div>1</div> <div>회원가입 버튼을 클릭합니다.</div> <div>2</div> <div>교육대상자 일 경우 교육대상자 버튼을 클릭합니다.</div> <div>강사를 지원하는 경우에도 해당 버튼을 클릭합니다.</div>	
<div> <div>어린이집안전공제회 홈페이지 바로가기</div> <div>이용약관</div> <div>개인정보처리방침</div> <div>이메일주소무단수집거부</div> <div>저작권정책</div> <div>전체메뉴</div> </div> <div> <div>어린이집안전공제회 안전교육 웹사이트는 개인정보보호를 위해 SSL캡처버 인증을 사용하여 정보유출을 방지하고 있습니다.</div> <div>Address : 서울특별시 용산구 한강대로 273길 용산빌딩 7층 Tel : 1600-0611 Fax : 1600-0617</div> <div>Copyright © 2016 CSIA. All rights reserved.</div> </div> <div> <div>유관기관 바로가기</div> <div>이동</div> <div>  <div> <div>어린이집 안전공제회</div> <div>Childcare center Safety & Insurance Association</div> </div> </div> </div>					

Menu	02.로그인	User	사용자 (교육생 및 강사)	date	2018.02
IA	Home > 회원 > 로그인	browser type	<input checked="" type="checkbox"/> browser / <input type="checkbox"/> pop up	writer	어린이집안전공제회



Description

로그인 방법

- 1 로그인 버튼을 클릭 하면 로그인 페이지로 이동 합니다.
- 2 메인 > 로그인 박스 에서도 로그인 할 수 있습니다.
- 3 아이디 와 비밀번호 를 찾을 수 있습니다.

Menu	02.로그인	User	사용자 (교육생 및 강사)	date	2018.02
IA	Home > 회원 > 로그인	browser type	<input checked="" type="checkbox"/> browser / <input type="checkbox"/> pop up	writer	어린이집안전공제회

아이디/비밀번호 찾기

Home > 회원 > 아이디/비밀번호 찾기

아래에 E-mail 정보를 입력하시면 가입 시 등록하신 E-mail로 정보를 알려드립니다.

- 1
- 회원가입 시 등록하신 E-mail주소를 입력하세요.
전송받으신 이메일의 사용법을 충분히 숙지하신 후 비밀번호 교체를 진행하시기 바랍니다.

이메일*

@

직접입력

확인

자동등록방지

371623

자동등록방지 숫자를 순서대로 입력하세요.

Description

아이디 / 비밀번호 찾기

회원가입시 등록한
이메일을 입력하면,
아이디 와 임시비밀
번호가 전송됩니다.

1

만약, 등록된 이메
일 계정이 기억이
나지 않을 경우 최
고관리자 1600-
0611로 문의하시
면 본인 확인 절차
후 로그인 계정정보
를 확인 하실 수 있
습니다.

회원

로그아웃

회원정보변경 1

수강신청중과정

교육이력조회

1:1상담

만족도평가

회원탈퇴

교육일정

강의평가

수료증발급

신청방법

FAQ

건의사항

회원정보입력

Home > 회원 > 회원정보변경 > 회원정보입력

1

아이디 (*)

test40

※ 영문자, 숫자, _만 입력가능. 최소 6자 이상 입력하세요.

비밀번호 (**)

※ 암호는 최소 8글자로 영대문자, 영소문자, 숫자, 특수문자 중 3가지 이상의 조합이 필요합니다.
※ 비밀번호는 사용자 ID의 전부 또는 일부를 포함하지 않아야 합니다.

비밀번호확인 (**)

2

이름 (*)

테스트40

성별(*)

여자

생년월일(*)

2017-08-01

직위(*)

원장

원장

핸드폰번호 (**)

010

435

4354

전화번호 (*)

02

54

435

E-mail (*)

sfasf

@ daum.net

daum.net

※ 소속 어린이집이 검색이 된 경우 **정회원 자격**이 주어지며, 소속 어린이집이 검색이 되지 않는 경우 **준회원으로 가입**이 이루어지며, 향후 관리자가 소속 DB 확인 후 정회원 자격이 주어집니다.

어린이집 검색 (*)

※ 어린이 집 검색 후 선택하신 내용이 출력 됩니다.

코드 / 어린이집 명

11110000031 / 윤현어린이집

주소

03131

서울특별시 종로구 삼일대로32길 31-8

시설유형

법인·단체등

시설정보활용동의(*)

☒동의합니다. ☐동의하지않습니다.

자동등록방지 (**)

898260

자동등록방지 숫자를 순서대로 입력하세요.

수정완료

Description

마이페이지 > 회원정보변경

1

회원정보변경
- 개인정보를 변경 할 수 있습니다.

2

본인인증 항목은 수정불가합니다.
- 이름
- 성별
- 생년월일

단, 개명등 특수한 경우 최고관리자 확인 후 최고관리자가 수정을 합니다.

Menu	02.로그인	User	사용자 (교육생 및 강사)	date	2018.02
IA	Home > 회원 > 로그인 > 마이페이지	browser type	<input type="checkbox"/> browser / <input type="checkbox"/> pop up	writer	어린이집안전공제회

회원

로그아웃

회원정보변경 1

수강신청중과정

교육이력조회

1:1상담

만족도평가

회원탈퇴

교육일정

강의평가

수료증발급

신청방법

FAQ

건의사항

회원정보입력

Home > 회원 > 회원정보변경 > 회원정보입력

1

아이디 (*)

test40

※ 영문자, 숫자, _만 입력가능. 최소 6자 이상 입력하세요.

비밀번호 (*)

※ 암호는 최소 8글자로 영대문자, 영소문자, 숫자, 특수문자 중 3가지 이상의 조합이 필요합니다.
※ 비밀번호는 사용자 ID의 전부 또는 일부를 포함하지 않아야 합니다.

비밀번호확인 (*)

2

이름 (*)

테스트40

성별 (*)

여자

생년월일 (*)

2017-08-01

직위 (*)

원장

원장

핸드폰번호 (*)

010

435

4354

전화번호 (*)

02

54

435

E-mail (*)

sfasf

@ daum.net

daum.net

※ 소속 어린이집이 검색이 된 경우 **정회원 자격**이 주어지며, 소속 어린이집이 검색이 되지 않는 경우 **준회원으로 가입**이 이루어지며, 향후 관리자가 소속 DB 확인 후 정회원 자격이 주어집니다.

어린이집 검색 (*)

※ 어린이 집 검색 후 선택하신 내용이 출력 됩니다.

코드 / 어린이집 명

11110000031 / 윤현어린이집

주소

03131

서울특별시 종로구 삼일대로32길 31-8

시설유형

법인·단체등

시설정보활용동의 (*)

☒동의합니다. ☐동의하지 않습니다.

자동등록방지 (*)

898260

자동등록방지 숫자를 순서대로 입력하세요.

수정완료

Description

마이페이지 > 회원정보 변경

1

회원정보변경
- 개인정보를 변경할 수 있습니다.

2

본인인증 항목은 수정불가합니다.

- 이름

- 성별

- 생년월일

단, 개명등 특수한 경우 최고관리자 확인 절차 후 최고관리자가 수정을 합니다.

마이페이지

Safety training application

로그아웃

회원정보변경

수강신청중과정1

교육이력조회

1:1상담

만족도평가

회원탈퇴

교육일정

강의평가

수료증발급

신청방법

FAQ

건의사항

수강신청중과정

Home > 마이페이지 > 수강신청중과정

2

교육분야

교육구분

과정명

과정명

교육기관

시도명

기관명

교육일시

~

접수상태

☐ 신청완료 ☐ 신청취소

3

검색

4

<input type="checkbox"/>	번호	시도명	기관명	해당년도	회차	교육구분	과정명	접수기간	교육일시	교육내용	상태
<input type="checkbox"/>	1	강원도	강원동	2018	3	안전교육	어린이 집 내 사고와 안전관리	2017-08-09 ~ 2017-09-21	2017-09-30 ~ 2017-10-18	상세보기	신청완료 2017-09-01 16:37:32

5

선택 신청 취소

1

Description

마이페이지 > 수강신청중과정

1

수강신청중과정 - 현재 수강 신청중 과정을 조회 할 수 있습니다.

2

각 항목을 선택 합니다.

3

검색 버튼을 클릭하면,

4

수강내역을 확인 할 수 있습니다.

5

☐ 선택 후 선택신청취소 버튼을 클릭하면 수강신청을 취소 할 수 있습니다.

마이페이지

Safety training application

로그아웃

회원정보변경

수강신청중과정

교육이력조회

1:1상담

만족도평가

회원탈퇴

교육일정

강의평가

수료증발급

신청방법

FAQ

건의사항

교육이력조회

Home > 마이페이지 > 교육이력조회

2

교육분야

교육구분

과정명

과정명

교육기관

시도명

기관명

교육일시

접수상태

☐ 신청완료
☐ 신청취소

3

검색

4

<input type="checkbox"/>	번호	시도명	기관명	해당년도	회차	교육구분	과정명	접수기간	교육일시	교육내용	상태	만족도 평가	수료증 출력
<input type="checkbox"/>	1	강원도	강원동	2018	3	안전교육	어린이 집 내 사고와 안전관리	2017-08-09 ~ 2017-09-21	2017-09-30 ~ 2017-10-18	상세보기	신청완료 2017-09-01 16:37:32	만족도	출력

5

선택 신청 취소

6

7

1

Description	
마이페이지 > 교육이력조회	
1	교육이력조회 - 모든 교육 이력을 조회 할 수 있습니다.
2	각 항목을 선택 합니다.
3	검색 버튼을 클릭하면,
4	교육이력을 확인 할 수 있습니다.
5	<input type="checkbox"/> 선택 후 선택신청취소 버튼을 클릭하면 수강신청을 취소 할 수 있습니다.
6	만족도평가 - 교육 이수 완료 후 만족도 평가를 참석 할 수 있습니다.
7	수료증출력 - 만족도 평가 완료 이후 해당 교육과정의 수료증을 출력할 수 있습니다.

Thank You